

Guida alla prenotazione del Test di verifica delle conoscenze di base di Matematica, Biologia, Fisica e Chimica

Corso di studio in Chimica e Tecnologia Farmaceutiche

1. Apertura delle prenotazioni

Le date di apertura e di chiusura delle prenotazioni per il test di verifica delle conoscenze di base sono pubblicate sul portale del corso di studio a questa pagina: <https://corsi.unipr.it/it/cdlm-ctf/modalita-di-iscrizione-e-scadenze#blocco-paragrafo-14049>.

Ricorda che è consentito iscriversi **solo ad un unico turno** fra quelli proposti.

2. Come prenotare il turno

Per prenotare il tuo turno devi collegarti a questa pagina web:

<https://elly2023.vpi.unipr.it/course/index.php?categoryid=6>

Nella schermata che apparirà, dovrai cliccare sul tuo corso di studio (Chimica e Tecnologia Farmaceutiche):



CORSI DI STUDIO SAF

Home / Corsi / TEST DI VALUTAZIONE / CORSI DI STUDIO SAF

Categorie di corso: TEST DI VALUTAZIONE / CORSI DI STUDIO SAF

Cerca corsi

VAI



SCIENZE GASTRONOMICHE

SCIENZE E TECNOLOGIE ALIMENTARI

CHIMICA E TECNOLOGIE FARMACEUTICHE

FARMACIA

TEST LM SCIENZE DELLA NUTRIZIONE UMANA



Nella schermata successiva, si aprirà la pagina di iscrizione al test, dove dovrai cliccare sul pulsante **“CONTINUA”**:

The screenshot displays the University of Parma website interface. At the top, a blue header bar contains the university's name and logo, along with navigation links for 'ATENE0', 'ALTRI ELLY', 'SUPPORTO', and 'Italiano (it)'. A notification at the top left indicates 'Stai utilizzando un accesso da ospite (Login)'. The left sidebar shows a menu for 'CHIMICA E TECNOLOGIE FARMACEUTICHE' with links to 'Home' and 'Calendario'. The main content area is titled 'CHIMICA E TECNOLOGIE FARMACEUTICHE' and shows a breadcrumb trail: 'Home / Corsi / TEST DI VALUTAZIONE / CORSI DI STUDIO SAF / CHIMICA E TECNOLOGIE FARMACEUTICHE / Opzioni di iscrizione'. Below this, the section 'Opzioni di iscrizione' is displayed, featuring a search bar with 'CHIMICA E TECNOLOGIE FARMACEUTICHE' entered. Under the search results, there is a section for 'Iscrizione spontanea (Studente)' with a message: 'Gli ospiti non possono entrare in questo corso, per favore autenticati.' A blue button labeled 'CONTINUA' is positioned below this message. A large red arrow points directly to the 'CONTINUA' button. The footer contains contact information for the university, social media links for Facebook and Twitter, and a 'Contattaci' section.

Stai utilizzando un accesso da ospite (Login)

CHIMICA E TECNOLOGIE FARMACEUTICHE

Home / Corsi / TEST DI VALUTAZIONE / CORSI DI STUDIO SAF / CHIMICA E TECNOLOGIE FARMACEUTICHE / Opzioni di iscrizione

Opzioni di iscrizione

CHIMICA E TECNOLOGIE FARMACEUTICHE

▼ Iscrizione spontanea (Studente)

Gli ospiti non possono entrare in questo corso, per favore autenticati.

CONTINUA

UNIVERSITÀ DI PARMA

Indirizzo sede: Via Università 12 - 43121 PARMA

Ateneo

Sito web UNIPR
Sito web Centro SELMA
Moodle Support

Follow Us

Facebook
Twitter

Contattaci

Hai bisogno di supporto? Scrivici specificando sempre per quale portale Elly chiedi assistenza.

A questo punto, potrai autenticarti: nella schermata di autenticazione dovrai cliccare sul riquadro a sinistra, **“Accedi con credenziali di Ateneo”**:


Stai utilizzando un accesso da ospite

UNIVERSITÀ DI PARMA

ATENE0 ▾ ALTRI ELLY ▾ SUPPORTO ▾ Italiano (it) ▾

Accedi con credenziali di Ateneo

per studenti/docenti UniPR



UNIVERSITÀ DI PARMA

Username Password

Username Password LOGIN

Login Utenti Esterni

Username Password

Username Password LOGIN

[Hai dimenticato lo username o la password?](#) ☐ Ricorda username

LOGIN COME OSPITE

UNIVERSITÀ DI PARMA

Indirizzo sede: Via Università 12 - 43121 PARMA

Ateneo

Sito web UNIPR
Sito web Centro SELMA
Moodle Support

Follow Us

Facebook
Twitter

Contattaci

Hai bisogno di supporto? Scrivici specificando sempre per quale portale Elly chiedi assistenza.

Phone: #
E-mail: supporto.elly@unipr.it

Si aprirà la finestra di inserimento delle tue credenziali (username e password).


IMPORTANTE: Ti ricordiamo che per sostenere il test dovrai utilizzare esclusivamente le tue **credenziali di posta di ateneo**:

1. username: nome.cognome@studenti.unipr.it

2. password corrispondente

NOTA: qualora tu non abbia ancora completato l'iter di immatricolazione e quindi non disponga delle credenziali sopra indicate, dovrai utilizzare quelle numeriche che hai ottenuto in fase di registrazione sul sistema informativo di Ateneo ESSE3 (del tipo 10178451) o di tipo guest (per esempio 10178451@guest.unipr.it).

Inserite queste informazioni, puoi accedere alla pagina del test cliccando sul pulsante rosso **"Accesso"** (3.)



UNIVERSITÀ DI PARMA

il mondo che ti aspetta

Servizi Accesso Web - Per motivi di sicurezza dovresti effettuare il logout e chiudere tutte le finestre del browser quando hai finito di utilizzare servizi che necessitano autenticazione

Username



1.

Password

2.

☐ Non ricordare l'accesso

Accesso


 ita  eng

> Password dimenticata?

> Password da cambiare?

> Serve aiuto?

Unipr partecipa a:

 Sidera

3.

Assistenza
Per qualunque problema contattaci scrivendo a helpdesk.informatico@unipr.it o chiamando il 0521-90-6789

Hai ricevuto una email con un link a una pagina che ti chiede di aggiornare i tuoi dati personali?
Non è dell'Università di Parma! Tramite email l'Università di Parma non ti chiederà mai i tuoi dati ma soprattutto non ti chiederà mai i tuoi codici personali (username e/o password). Fai attenzione alle comunicazioni con evidenti errori ortografici e grammaticali o con un utilizzo poco corretto della lingua italiana. Potrebbe essere una delle tecniche più diffuse di frode informatica ideata per compiere furti di identità digitale chiamata "phishing". Per maggiori informazioni [qui](#)

UNIVERSITÀ DEGLI STUDI DI PARMA

Nella pagina successiva, clicca sul pulsante **“ISCRIVIMI”**:

The screenshot shows the University of Parma website interface. At the top, a blue header bar contains navigation links: ATENEO, ALTRI ELLY, SUPPORTO, and Italiano (it). The user profile 'Mario ROSSI Studente' is visible in the top right. A left sidebar menu includes links to FARMACIA, Home, Dashboard, Calendario, and File personali. The main content area is titled 'CHIMICA E TECNOLOGIA FARMACEUTICHE' and includes a breadcrumb trail: Home / Corsi / TEST DI VALUTAZIONE - DIPARTIMENTI / CORSI DI STUDIO SAF / CHIMICA E TECNOLOGIA FARMACEUTICHE / Iscrivimi in questo corso / Opzioni di iscrizione. Below this, the section 'Opzioni di iscrizione' is displayed, featuring a dropdown menu for 'CHIMICA E TECNOLOGIA FARMACEUTICHE'. Under the dropdown, the option '▼ Iscrizione spontanea (Studente)' is selected, with the note 'Non è necessaria una chiave di iscrizione'. A blue button labeled 'ISCRIVIMI' is prominently displayed, with a red arrow pointing directly to it.

UNIVERSITÀ DI PARMA

ATENEO ▾ ALTRI ELLY ▾ SUPPORTO ▾ Italiano (it) ▾

CHIMICA E TECNOLOGIA FARMACEUTICHE

Home / Corsi / TEST DI VALUTAZIONE - DIPARTIMENTI / CORSI DI STUDIO SAF / CHIMICA E TECNOLOGIA FARMACEUTICHE / Iscrivimi in questo corso / Opzioni di iscrizione

Opzioni di iscrizione

CHIMICA E TECNOLOGIA FARMACEUTICHE

▼ Iscrizione spontanea (Studente)

Non è necessaria una chiave di iscrizione

ISCRIVIMI

UNIVERSITÀ DI PARMA

Ateneo

Follow Us

Contattaci

Indirizzo sede: Via Università 12 - 43124 PARMA

Sito web UNIPR

Facebook

Hai bisogno di supporto? Scrivici specificando sempre per quale portale

A questo punto potrai visualizzare i turni disponibili:

Prenotazione al test del xx ottobre

Prenota il turno in cui desideri svolgere il test del xx ottobre. **Non è consentito prenotare più di un turno.**
Se durante la prenotazione visualizzi il messaggio "**Non ci sono posti disponibili**", dovrai prenotare un turno diverso.

 21	Turno 1 - ore xx:xx		<input checked="" type="checkbox"/>
 21	Turno 2 - ore yy:yy		<input checked="" type="checkbox"/>
 21	Turno 3 - ore zz:zz		<input checked="" type="checkbox"/>

Cliccando sul turno che ti interessa, si aprirà una finestra in cui potrai effettuare la tua prenotazione cliccando sul pulsante “**PRENOTA**”:

Turno 1 - ore xx:xx

Luogo:Aula X - Plesso XXX

Data:venerdi, X ottobre 20XX, hh:mm

Chiusura prenotazioni:lunedì, X ottobre 20XX, hh:mm

Posti disponibili: 60

PRENOTA

Vai a...

TURNO 2 - ORE YY:YY ►

A questo punto riceverai la conferma della prenotazione (“**Prenotazione già effettuata**”)

Nella stessa finestra è anche possibile annullare la prenotazione già effettuata, cliccando sul pulsante “**ANNULLA PRENOTAZIONE**”. Ti ricordiamo che, se annulli la prenotazione, **dovrai riefettuarne una nuova**, eventualmente scegliendo un turno diverso.

Prenotato

Turno 1 - ore xx:xx

Luogo:Aula X - Plesso XXX

Data:venerdì, X ottobre 20XX, hh:mm

Chiusura prenotazioni:lunedì, X ottobre 20XX, hh:mm

Prenotazione già effettuata

ANNULLA PRENOTAZIONE

Vai a...

TURNO 2 - ORE YY:YY ▶

IMPORTANTE

Ricorda che:

1. **Non è consentito prenotarsi a più di un turno:** qualora la tua iscrizione risultasse su due turni, il **tuo test potrà essere invalidato**.
2. Qualora in corrispondenza di uno dei turni compaia l’indicazione “**Non ci sono posti disponibili**”, dovrai iscriverti ad un turno diverso.